



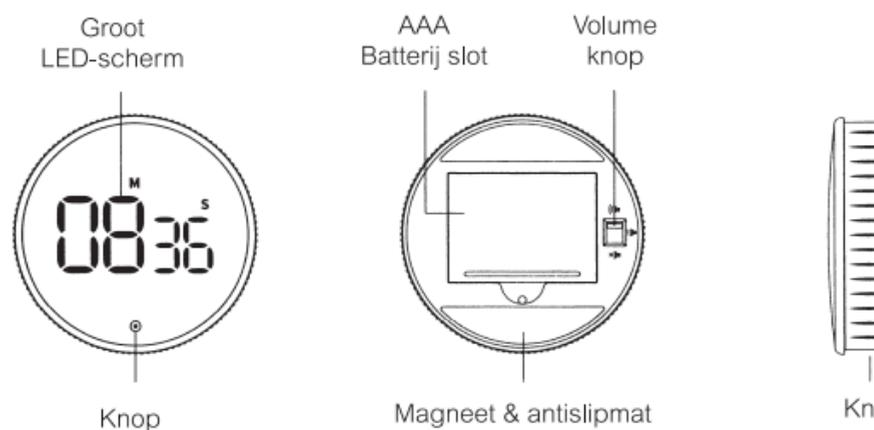
## Operationele handleiding Heyo rotatie aftelklok

Lees de gebruiksaanwijzing zorgvuldig door voordat u het product gebruikt en bewaar deze zorgvuldig.

### Overzicht:

De YGH5237 is een digitale timer met op- en aftelfunctie die kan worden gebruikt als aftelklok, aftellend van 99 minuten en 55 seconden tot nul, of als stopwatch, optellend van nul tot 99 minuten en 55 seconden. U kunt hem gebruiken voor koken en bakken in de keuken, gymnastiek, training, sport, spelletjes, lesgeven in de klas, studeren en nog veel meer.

### Product panel:



### Hoe de digitale timer te gebruiken: Gebruik als aftelklok

#### 1. Countdown tijd instellen:

Draai de knop om de gewenste tijd in te stellen, wanneer u de knop naar rechts draait, wordt het digitale getal op het scherm "+"; wanneer u de knop naar links draait, wordt het digitale getal op het scherm "-".

(Wanneer u de knop snel draait en de hoek groter is dan 60 graden, zal het getal snel toenemen).



#### 2. Start / Stop aftellen:

Nadat uw afteltijd is verstreken, drukt u eenmaal op de [⊙] toets om het aftellen te starten;

Druk nogmaals op [⊙] om te stoppen met tellen.

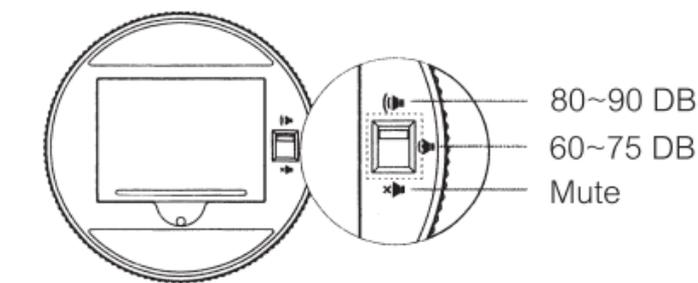
Houd de [⊙] toets ingedrukt om de nul te wissen.

#### 3. Zoemeralarm:

Wanneer de afteltijd aftelt tot 00 minuten en 00 seconden, zoemt de digitale timer en knippert het scherm, het alarmgeluid duurt 60 seconden.

Het zoemen kan worden gestopt door op de [⊙] knop te drukken.

Druk op de volumeknop om het juiste volume te kiezen.



#### 4. Roep de laatste afteltijd op, Automatische Slaapstand.

Nadat uw laatste afteltijd is afgeteld tot 00 min en 00 sec, drukt u eenmaal op de [⊙] toets om de laatste afteltijd op te roepen, en drukt u nogmaals op de [⊙] toets om opnieuw te beginnen met tellen.

In de werkstatus zal de YGH5237 automatisch gaan slapen als er gedurende 5 seconden geen bediening plaatsvindt. De helderheid wordt automatisch verminderd.

Als de YGH5237 niet in gebruik is, gaat hij automatisch in slaapstand als hij gedurende 5 seconden niet wordt gebruikt. De helderheid wordt automatisch verminderd. Het scherm wordt automatisch gesloten als het 10 seconden niet wordt gebruikt. De ingestelde seconden zijn 5 seconden.

Stopwatch gebruiken:

Druk en houd de [⊙] knop ingedrukt om de tijd op nul te zetten, wanneer het display 00 min en 00 sec weergeeft druk eenmaal op de [⊙] knop om naar de stopwatch functie te gaan. De stopwatch telt op van 00 min en 00 sec tot 99 min en 55 sec.

### Twee methoden om de digitale timer te plaatsen:

Methode één: twee krachtige magneten op de achterkant voor plaatsing op elk ijzeren oppervlak, plak hem gewoon op de koelkastdeur, magnetron enz.

Methode twee: gewoon rechtop plaatsen op tafel.

### Batterijvervanging:

Aangedreven door drie AAA 1,5V batterijen (niet inbegrepen). Schuif het batterijdeksel weg en verwijder de oude batterij, en plaats de nieuwe AAA 1.5V batterij met de polariteit in de batterijsleuf.

### Inhoud van de verpakking:

1 x YGH5237 Digitale Timer  
1 x Gebruikershandleiding NL/ENG

### Specificaties:

Bedrijfsspanning	4.5V (drie AAA batterijen)	Tijdsbereik	0-99min55sec
Bedrijfstemperatuur	0°C – 50°C	Volumebestand	Mute / 60-75DB / 80-90DB
Levensduur batterij	3 maanden	Kleur	Zwart
Product grootte	Diameter 78*27.5mm	Gewicht	70G



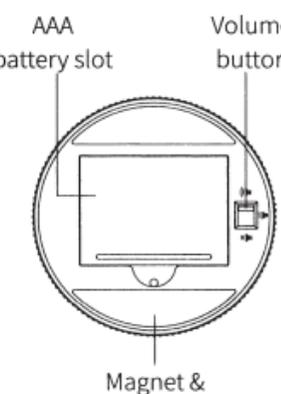
## Operation Manual Heyo Rotation Countdown Timer

Please read the instruction manual carefully before using the product and keep it with proper care.

### Overview:

The YGH5237 is a digital timer with count up and down function which can be used as a countdown timer, counting down from 99 minutes and 55 seconds to zero, or as a stopwatch counting up from zero to 99 minutes and 55 seconds. You can use it for kitchen cooking and baking, exercise, gym, workout, sports, games, classroom teaching and more.

### Product panel:



### How to Use the Digital Timer: Using as a countdown timer

#### 1. Countdown Time Setting:

Rotate the button to set the time you want, when rotate button in right, the digital number on screen "+"; when rotate button in left, the digital number on screen "-".

(When you rotate the button quickly and the angle is greater than 60 degrees, the number will increase or decrease rapidly accordingly).



#### 2. Start / Stop Countdown:

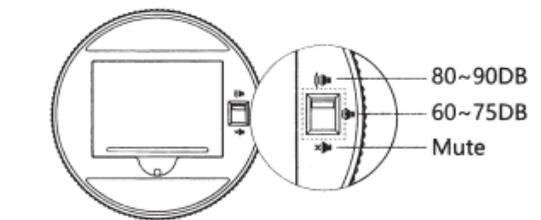
After your countdown time is set, press [⊙] button once to start counting; Press [⊙] button again to stop counting. Press and hold [⊙] button for zero clearing.

#### 3. Buzzer Alarm:

When the countdown time counts down to 00 minutes and 00 seconds, the digital timer will be buzzing and the screen will blink, the alarm sound will last for 60 seconds.

Buzzing can be stopped by pressing the [⊙] button.

Press the volume button to choose the proper volume.



4. Recall the Last Countdown Time, Auto sleep. After your last countdown time counts down to 00 min and 00 sec, simply press the [⊙] button once to recall the last countdown time, and then press the [⊙] button again to start another counting. In working status, the YGH5237 will auto sleep while it is no operations for 5 seconds. The brightness will auto reduced.

Non-working status, the YGH5237 will auto sleep while it is no operations for 5 seconds. The brightness will be automatically reduced. The display will be automatically closed while it is no operations for 10 seconds. The seconds setting is 5 seconds as a unit.

#### Using as A Stopwatch:

Press and hold [⊙] button to set time to zero, when the display shows 00 minutes and 00 seconds press [⊙] button once to go for stopwatch function. Stopwatch counting up from 00 min and 00 sec to 99 min and 55 seconds only.

#### Two Methods to Place the Digital Timer :

Method one: Four powerful magnets on the back for placement on any iron surface, simply stick it to fridge door, microwave oven etc.

Method Two: Simply placement upright on a table-top.

### Battery Replacement:

Powered by three AAA 1.5V batteries (not included). Slide away the battery cover and remove the old battery, and then Insert new AAA 1.5V battery to the battery slot with the polarity.

### Package contents:

1 X YGH5237 Digital Timer

1 X User Manual

### Specification:

Operating Voltage	4.5V ( three AAA batteries)	Timing range	0~99min55sec
Operating temperature	0 °C~50 °C	Volume file	Mute / 60~75DB / 80~90db
Battery life	3 months	Color	Black
Product Size	Diameter 78*27.5mm	Weight	70g